



SOLNA STAD

# Solna Grundskola Brukarundersökning 2024

April 2024

Tallbackaskolan - Vårdnadshavare årskurs 5

19 svar, 38%

# Om undersökningen

## Bakgrund

Solna stad genomför regelbundet en brukarundersökning i förskola och grundskola. Syftet är att underlag till kvalitetsutvecklingen av verksamheten.

Undersökningen har genomförts av Origo Group

## Metod

Undersökningen genomfördes med enkäter som innehöll påståenden som vårdnadshavare fick ta ställning till. En skala i fyra steg användes där "Instämmer helt" var det ena ytteralternativet och "Instämmer inte alls" var det andra. Det gick även att svara vet ej. Dessa frågor kompletterades med tre NKI-frågor på en tiogradig skala.

Vårdnadshavaren fick enkäten via e-post medans eleverna använde klasskoder.

Enkäten kunde besvaras mellan den 4 mars och den 31 mars 2024

## Läsanvisningar för resultatdiagrammen

Diagrammen visar svarsfördelningen dvs. hur stor andel (%) som valt respektive svarsalternativ för varje påstående.

Medelvärde visas till höger om diagrammet.

Frågorna som är basen för Nöjd kund-index visas som ett medelvärde mellan 0 och 100.

Spindeldiagram visar genomsnittlig andel som instämmer i frågorna i respektive målområde, för förskolor visas även ett NKI-värde.

Bas för diagrammen anges på varje sida längs ned i det orange fältet.

## Jämförelser mot skolinspektionens skolenkät

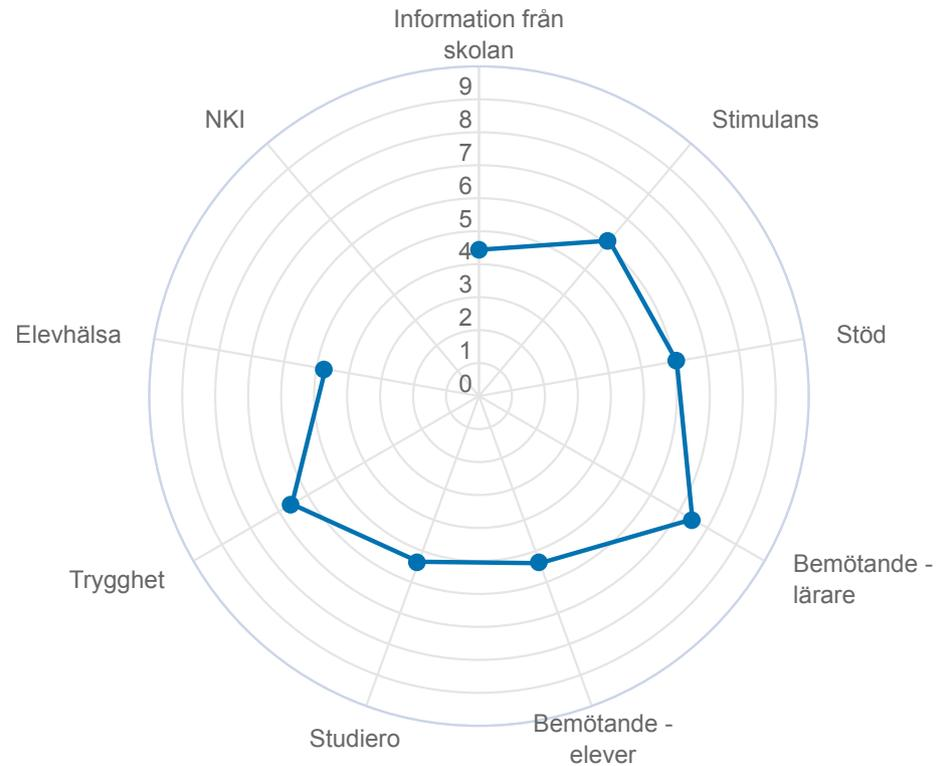
Inför mätningen 2024 ersattes frågorna för elever i årskurs 5, 8 samt deras vårdnadshavare till motsvarande frågor som användes av Skolinspektionen i deras skolenkät 2023. Jämförelse med 2023 görs bara på medelvärdet.



# Tallbackaskolan

## Målområdessammanställning

Diagrammet visar indexerat medelvärde omräknat till 0-10 på frågorna inom respektive målområde



—●— , Vårdnadshavare årskurs 5, Tallbackaskolan, 2024, Alla

Vårdnadshavare årskurs 5 (19 svar, 38%)

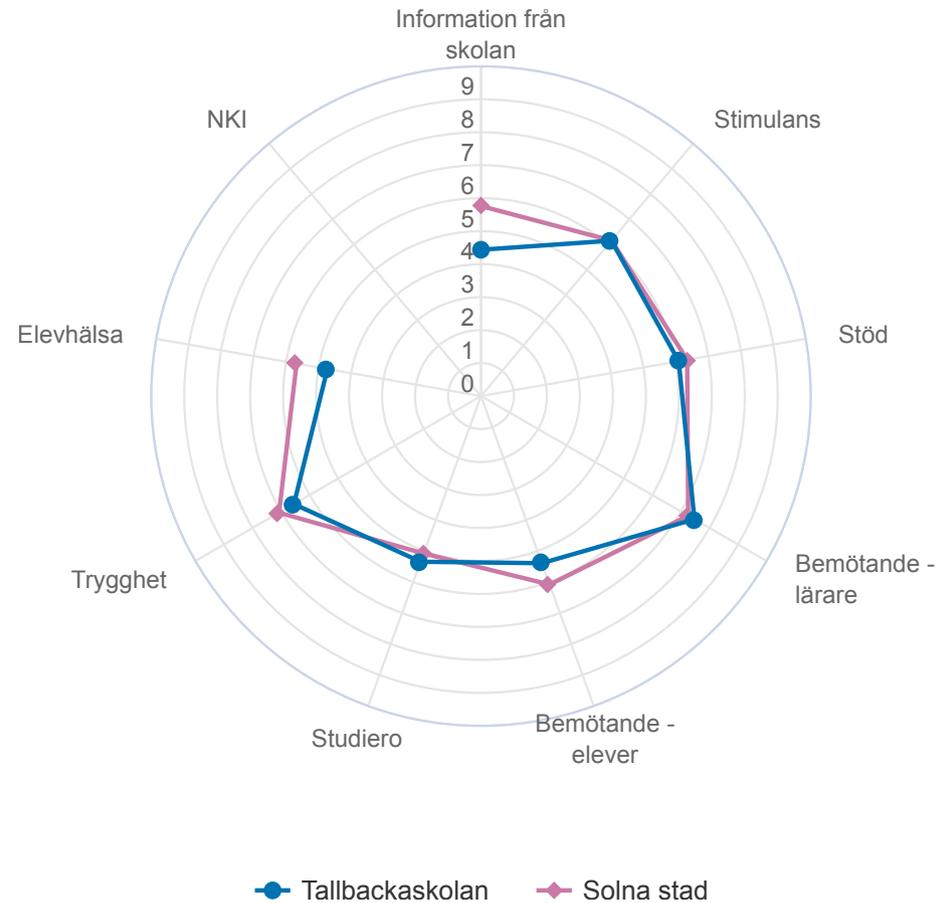


SOLNA STAD

# Tallbackaskolan

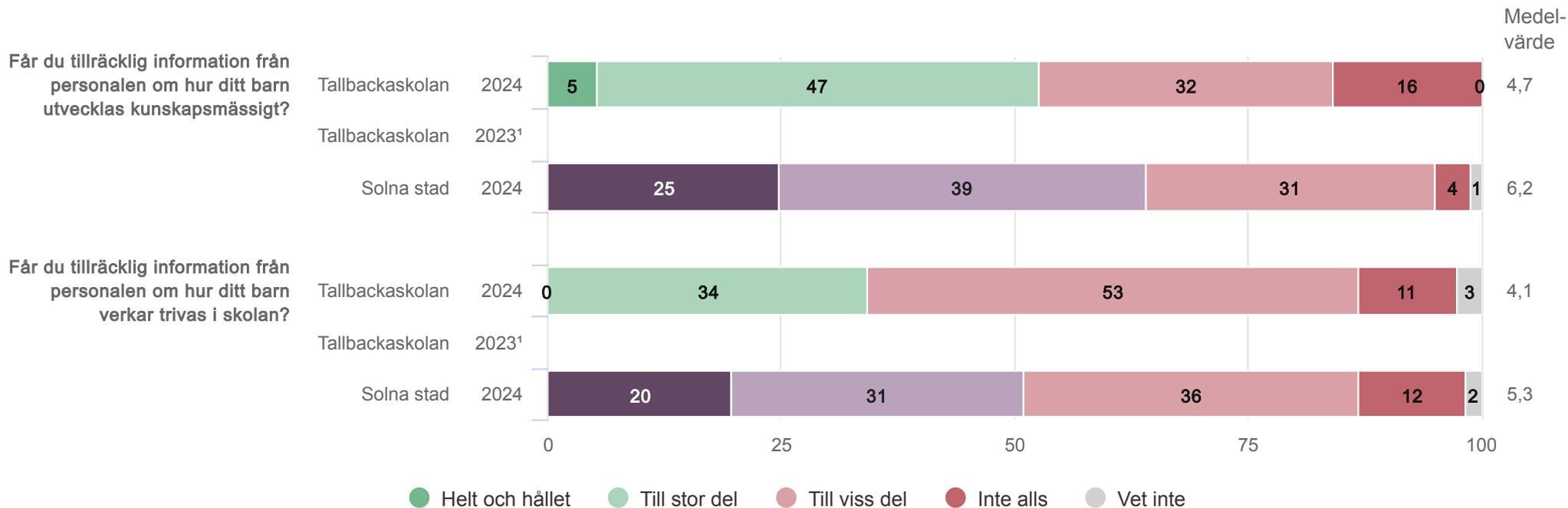
## Målområdessammanställning

Diagrammet visar indexerat medelvärde omräknat till 0-10 på frågorna inom respektive målområde



# Tallbackaskolan

## Information från skolan



Vårdnadshavare årskurs 5 (19 svar, 38%)

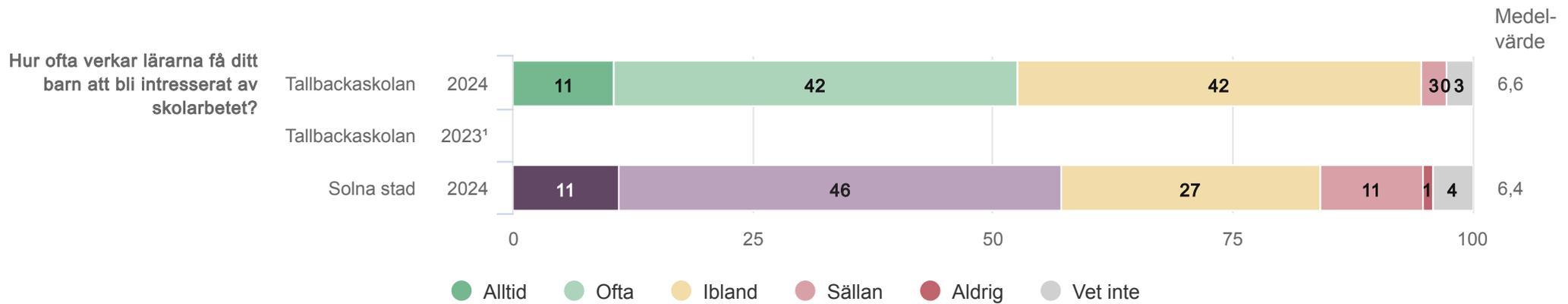
<sup>1</sup>Endast medelvärde



SOLNA STAD

# Tallbackaskolan

## Stimulans



Vårdnadshavare årskurs 5 (19 svar, 38%)

<sup>1</sup>Endast medelvärde

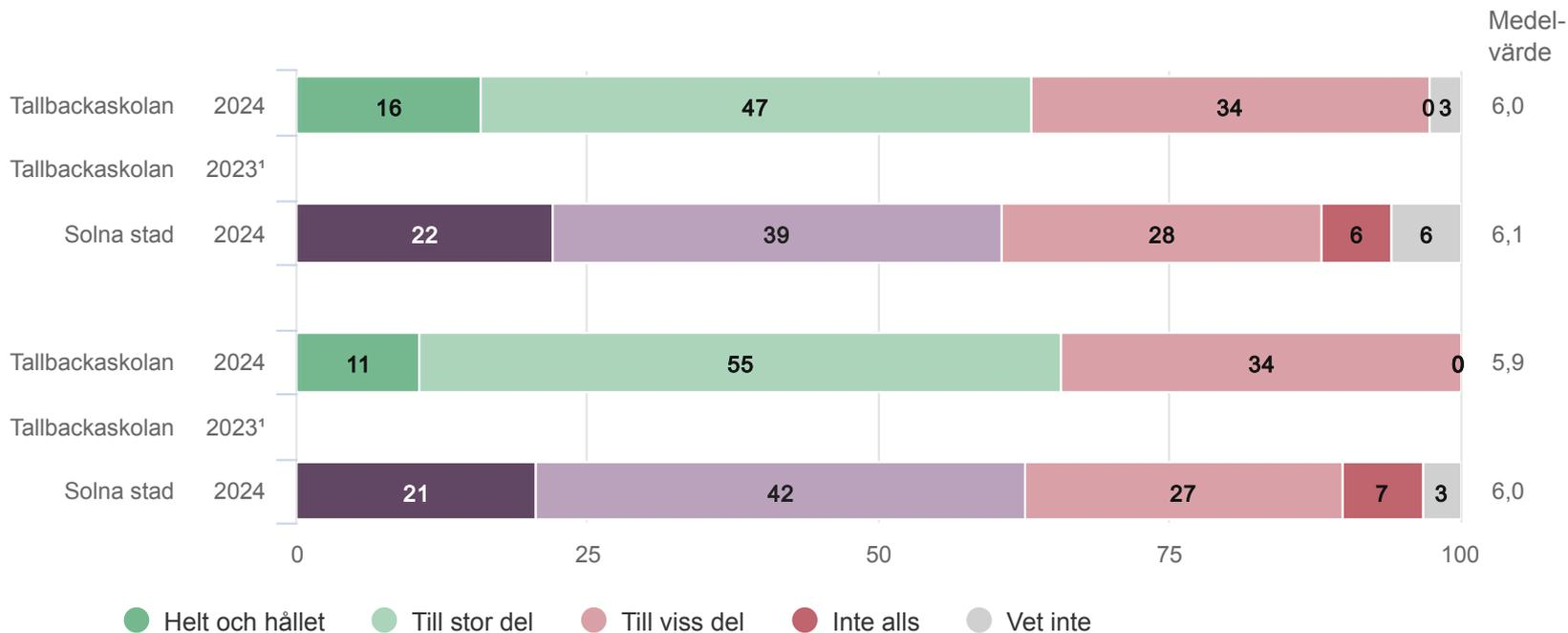


SOLNA STAD

# Tallbackaskolan

## Stimulans

Tycker du att lärarna får ditt barn att tro på sig själv i skolarbetet?



Vårdnadshavare årskurs 5 (19 svar, 38%)

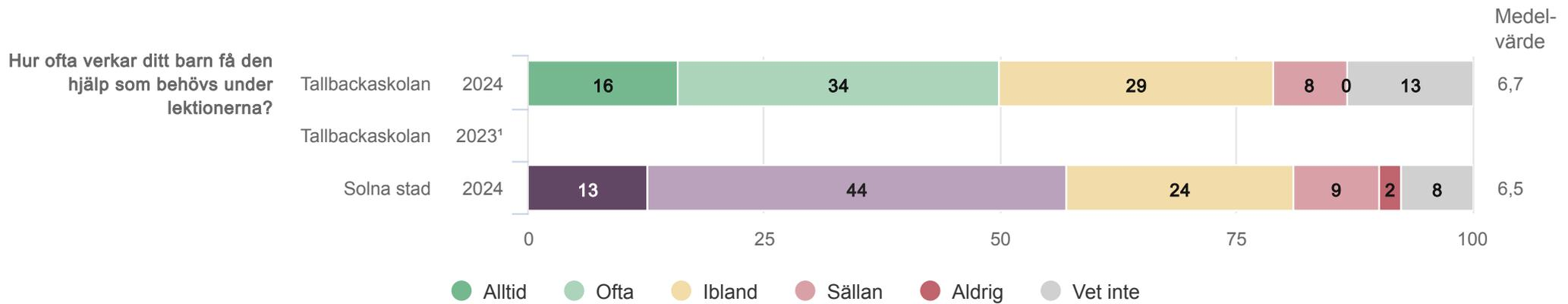
<sup>1</sup>Endast medelvärde



SOLNA STAD

# Tallbackaskolan

## Stöd



Vårdnadshavare årskurs 5 (19 svar, 38%)

<sup>1</sup>Endast medelvärde

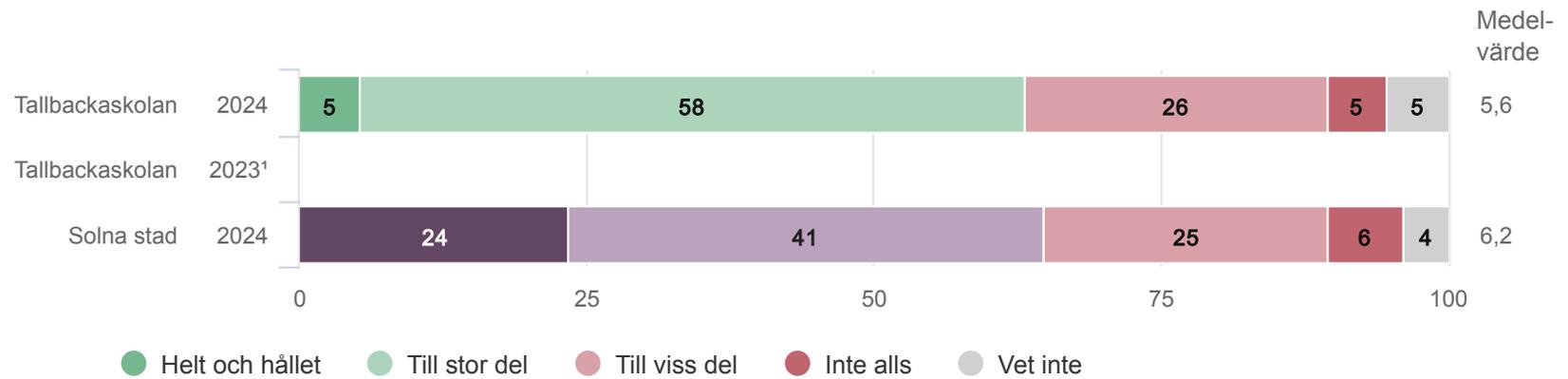


SOLNA STAD

# Tallbackaskolan

## Stöd

Tycker du att ditt barn får den hjälp som behövs från skolan för att klara skolarbetet?



Vårdnadshavare årskurs 5 (19 svar, 38%)

<sup>1</sup>Endast medelvärde

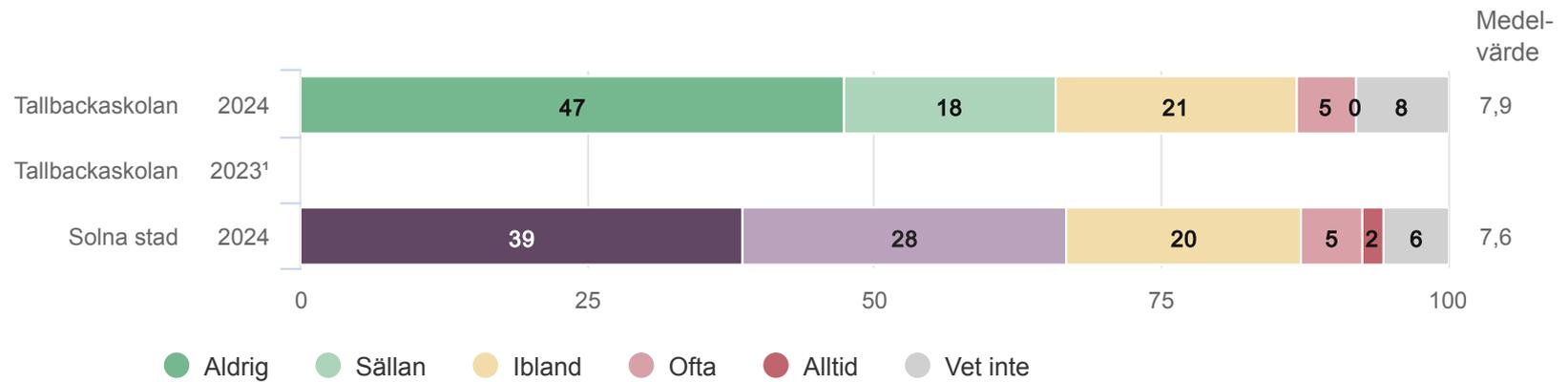


SOLNA STAD

# Tallbackaskolan

## Bemötande - lärare

Upplever du att ditt barn blir orättvist behandlat av någon lärare eller annan vuxen i skolan?



Vårdnadshavare årskurs 5 (19 svar, 38%)

<sup>1</sup>Endast medelvärde

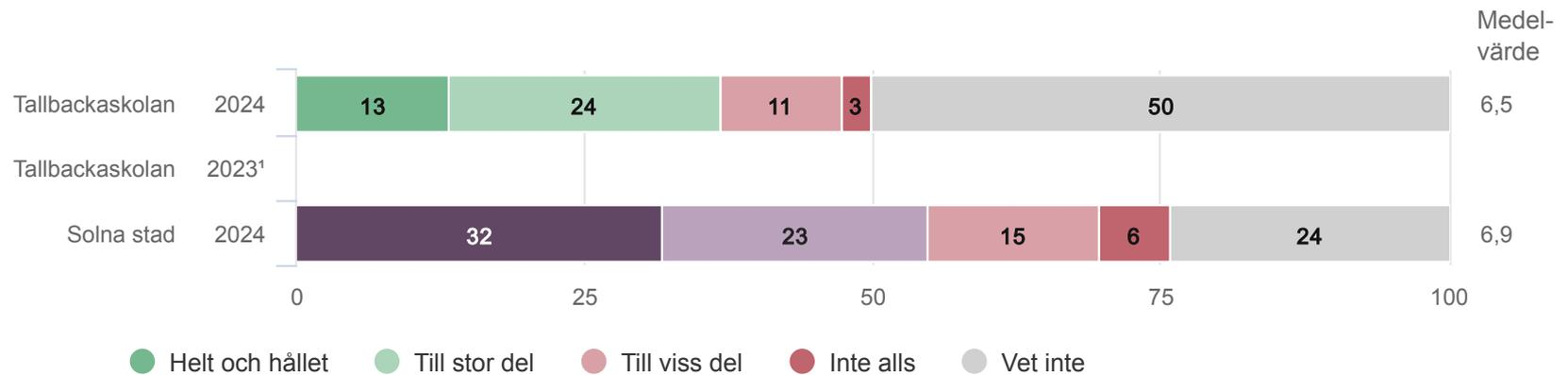


SOLNA STAD

# Tallbackaskolan

## Bemötande - lärare

Tycker du att lärarna verkar behandla alla elever lika oavsett om de är flickor, pojkar eller har annan könsidentitet?



Vårdnadshavare årskurs 5 (19 svar, 38%)

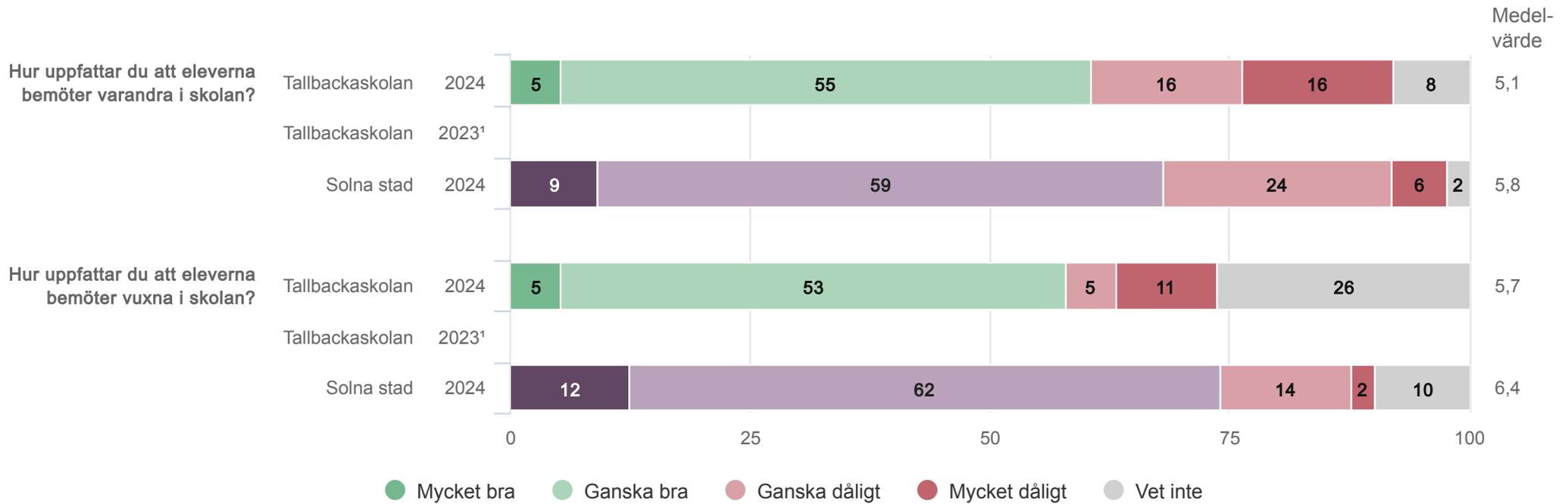
<sup>1</sup>Endast medelvärde



SOLNA STAD

# Tallbackaskolan

## Bemötande - elever



Vårdnadshavare årskurs 5 (19 svar, 38%)

<sup>1</sup>Endast medelvärde

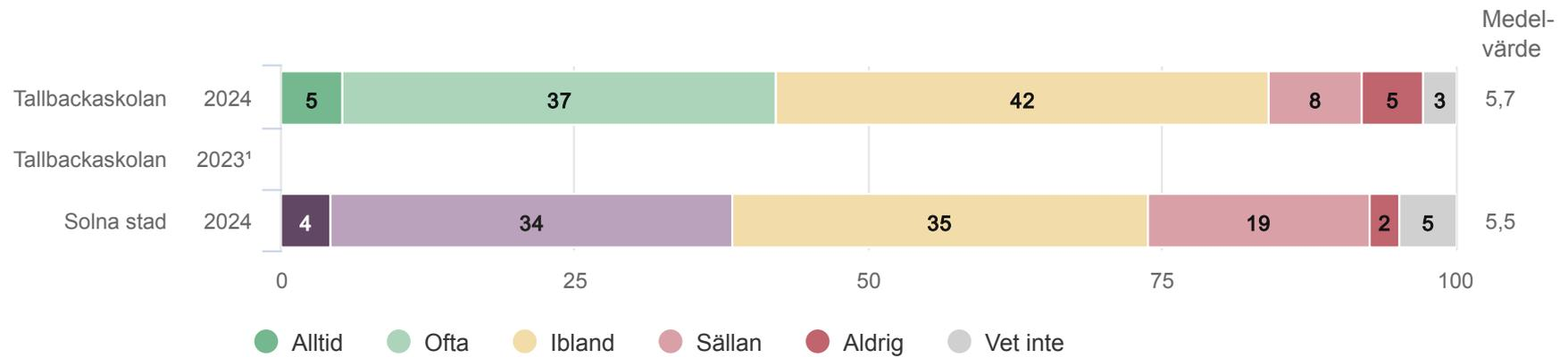


SOLNA STAD

# Tallbackaskolan

## Studiero

Hur ofta verkar det vara arbetsro på lektionerna?



Vårdnadshavare årskurs 5 (19 svar, 38%)

<sup>1</sup>Endast medelvärde

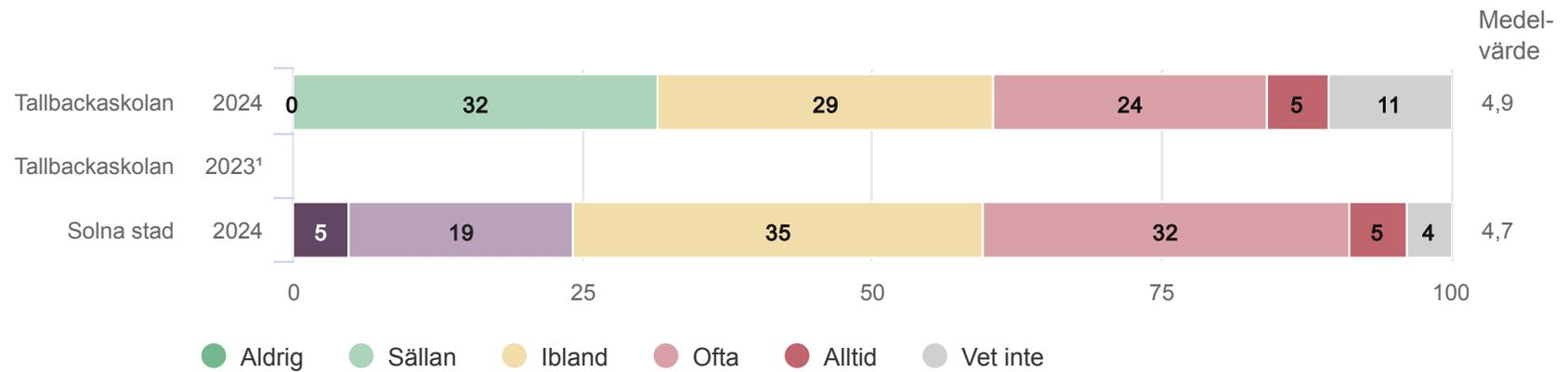


SOLNA STAD

# Tallbackaskolan

## Studiero

Hur ofta verkar det vara så  
stökigt på lektionerna att ditt  
barn har svårt att koncentrera  
sig?



Vårdnadshavare årskurs 5 (19 svar, 38%)

<sup>1</sup>Endast medelvärde

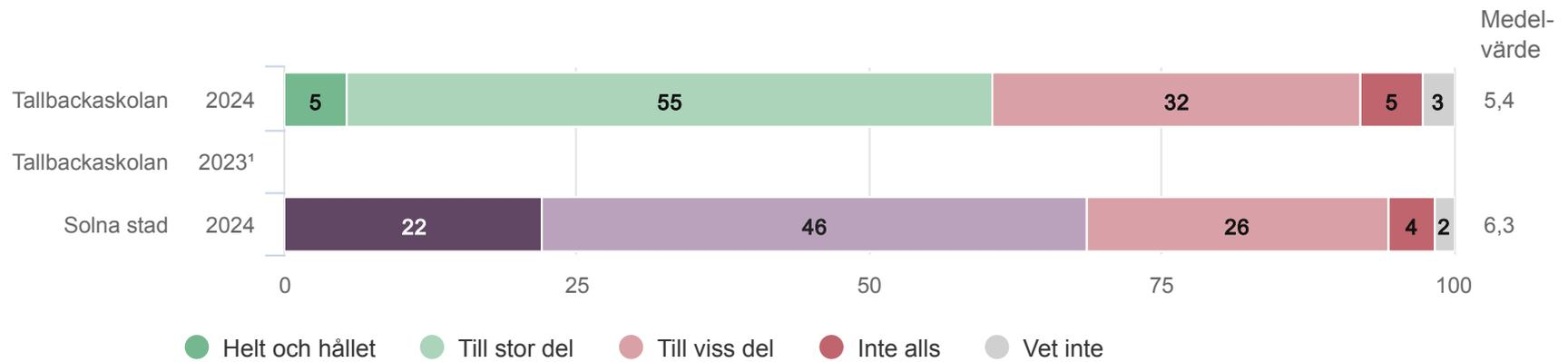


SOLNA STAD

# Tallbackaskolan

## Trygghet

Upplever du att ditt barn känner sig tryggt i skolan?



Vårdnadshavare årskurs 5 (19 svar, 38%)

<sup>1</sup>Endast medelvärde



SOLNA STAD

# Tallbackaskolan

## Trygghet



Vårdnadshavare årskurs 5 (19 svar, 38%)

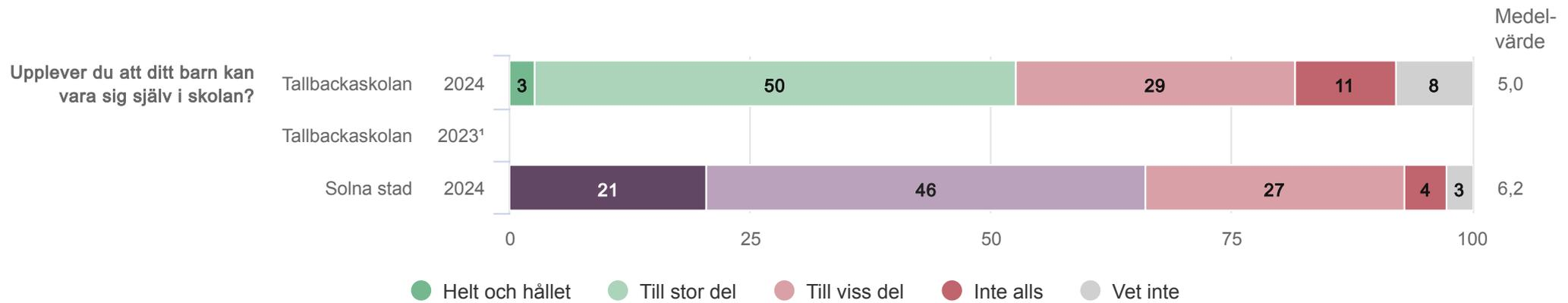
<sup>1</sup>Endast medelvärde



SOLNA STAD

# Tallbackaskolan

## Trygghet



Vårdnadshavare årskurs 5 (19 svar, 38%)

<sup>1</sup>Endast medelvärde

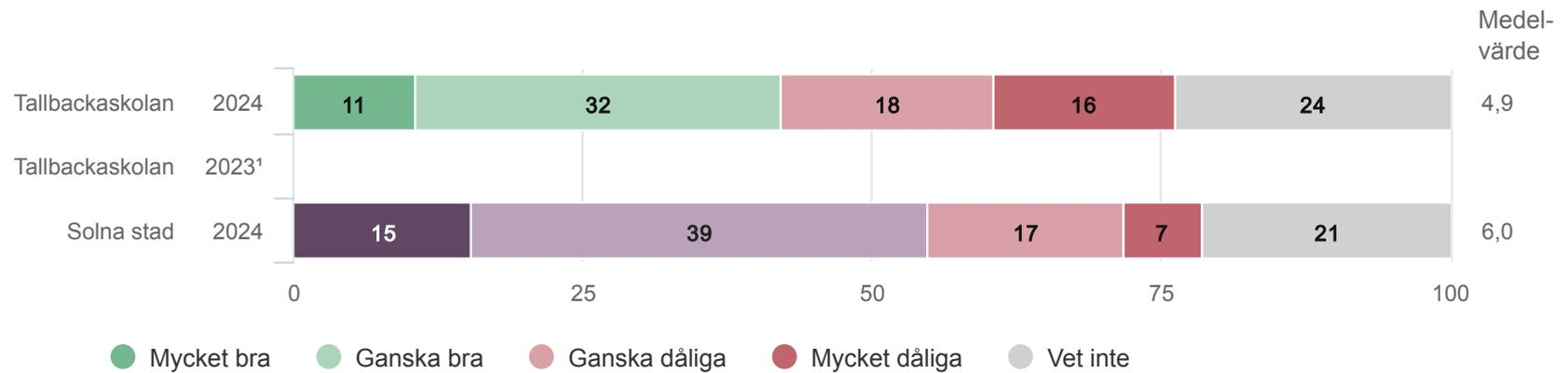


SOLNA STAD

# Tallbackaskolan

## Elevhälsa

Hur uppfattar du möjligheterna för eleverna att få stöd från elevhälsan (till exempel skolsköterska, kurator, specialpedagog eller skolpsykolog)?



Vårdnadshavare årskurs 5 (19 svar, 38%)

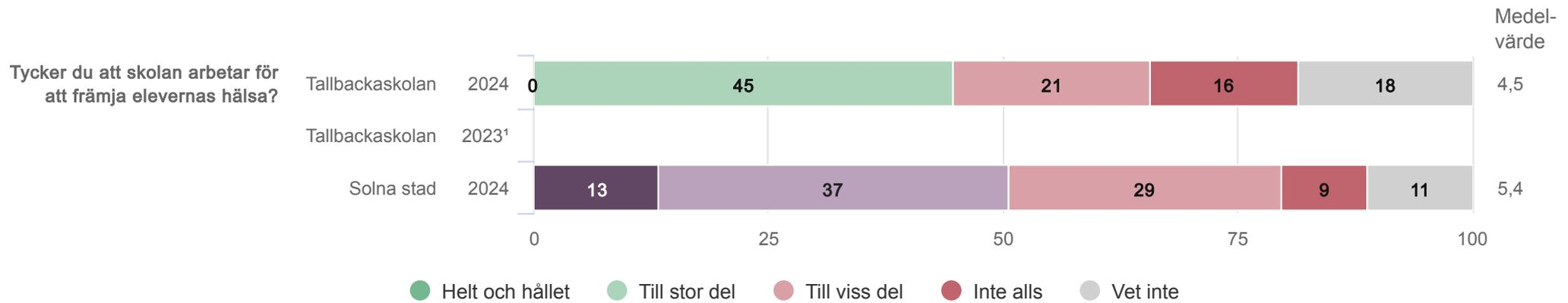
<sup>1</sup>Endast medelvärde



SOLNA STAD

# Tallbackaskolan

## Elevhälsa



Vårdnadshavare årskurs 5 (19 svar, 38%)

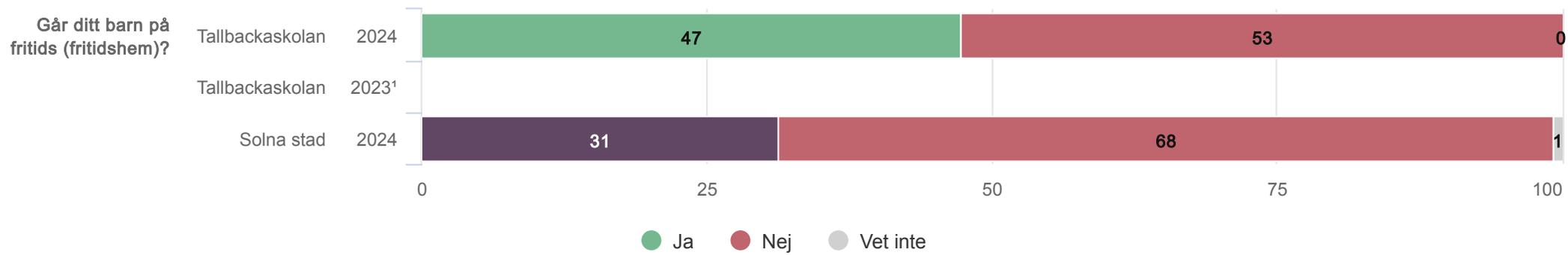
<sup>1</sup>Endast medelvärde



SOLNA STAD

# Tallbackaskolan

Går ditt barn på fritids (fritidshem)?



Vårdnadshavare årskurs 5 (19 svar, 38%)

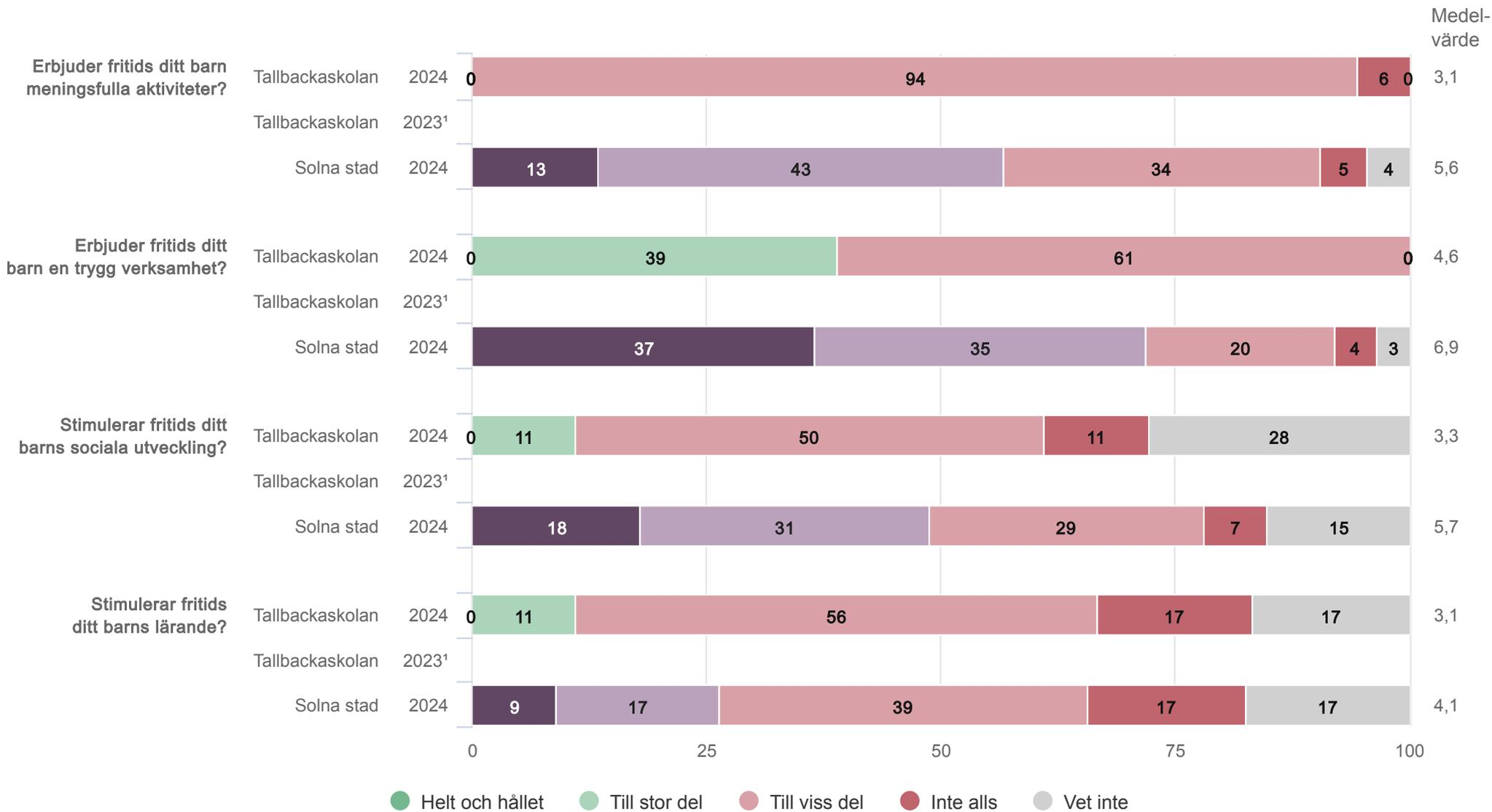
<sup>1</sup>Endast medelvärde



SOLNA STAD

# Tallbackaskolan

## Fritidshem



Vårdnadshavare årskurs 5 (19 svar, 38%)

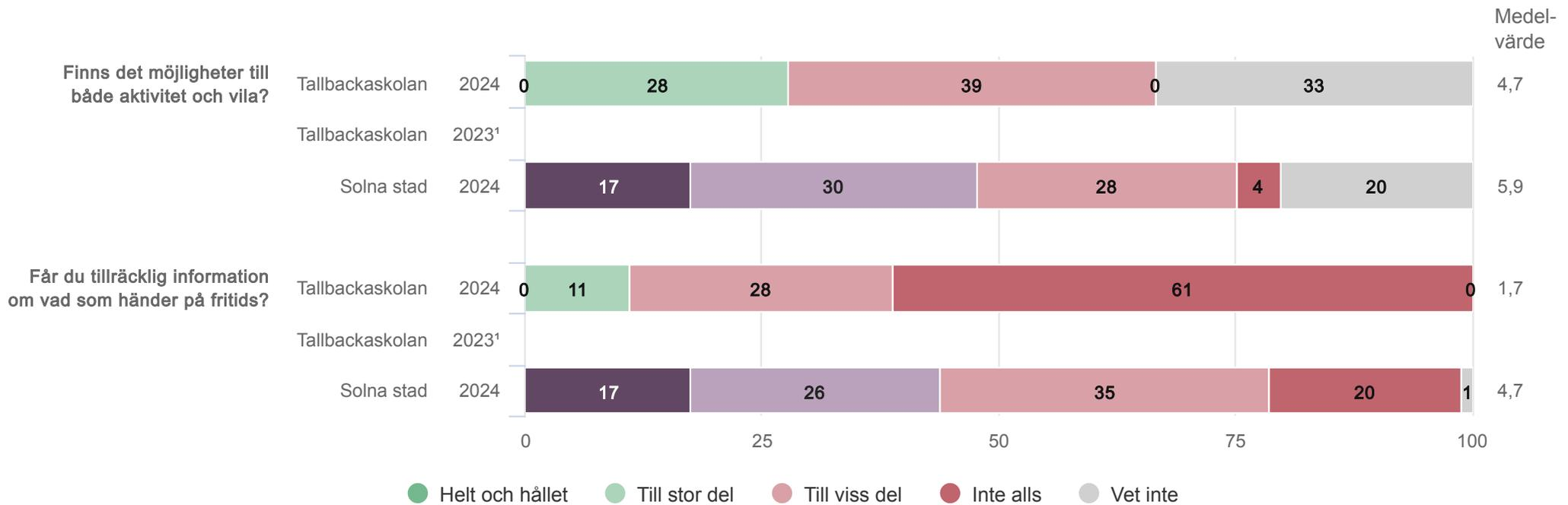
<sup>1</sup>Endast medelvärde



SOLNA STAD

# Tallbackaskolan

## Fritidshem



Vårdnadshavare årskurs 5 (19 svar, 38%)

<sup>1</sup>Endast medelvärde

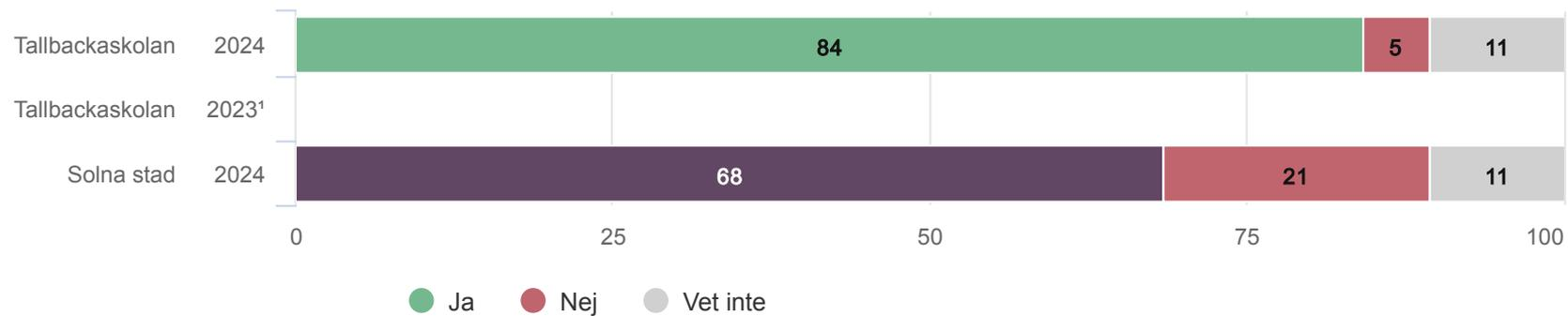


SOLNA STAD

# Tallbackaskolan

Känner du till att du kan vända dig till kommunen eller till den som driver den fristående/privata skolan om du skulle ha klagomål och är missnöjd med hur skolan hanterar detta?

Känner du till att du kan vända dig till kommunen eller till den som driver den fristående/privata skolan om du skulle ha klagomål och är missnöjd med hur skolan hanterar detta?



Vårdnadshavare årskurs 5 (19 svar, 38%)

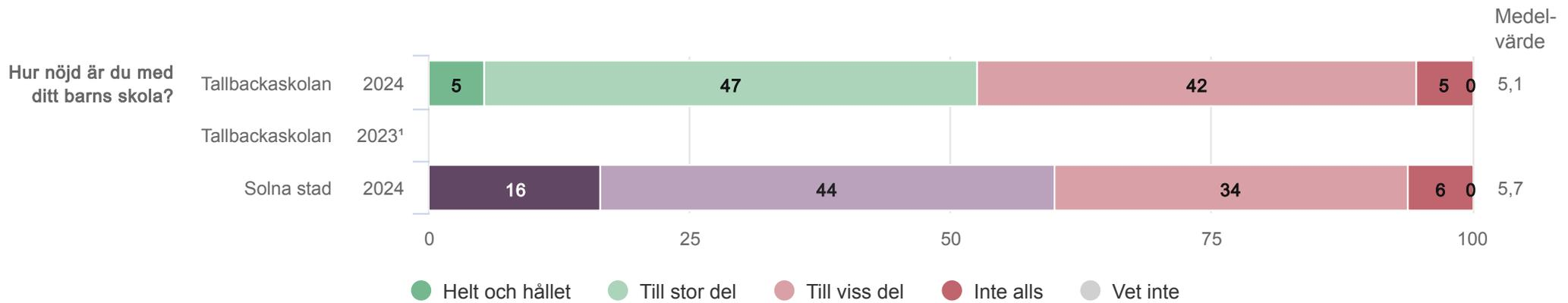
<sup>1</sup>Endast medelvärde



SOLNA STAD

# Tallbackaskolan

## Övergripande nöjdhet



Vårdnadshavare årskurs 5 (19 svar, 38%)

<sup>1</sup>Endast medelvärde



SOLNA STAD